

計測工学21

相関関数

単純移動平均の周波数特性

- 位相は変化しない
- 振幅特性(ゲイン)は

$$G = \frac{1}{2\pi f \tau} \sqrt{2(1 - \cos 2\pi f \tau)}$$

ただし Δt : サンプル間隔

f_s : サンプル周波数 ($= 1/\Delta t$)

f : 信号周波数

M : 移動平均点数

$\tau: M\Delta t$ [s]

単純移動平均の遮断周波数

- 遮断周波数 f_c : ゲインが $1/\sqrt{2}$ となる周波数
- ゲインの式より

$$\frac{1}{2\pi f_c \tau} \sqrt{2(1 - \cos 2\pi f_c \tau)} = \frac{1}{\sqrt{2}}$$

これより

$$\pi f_c \tau = \sqrt{1 - \cos 2\pi f_c \tau}$$

したがって

$$f_c \tau = 0.443$$

移動平均点数 M ($\tau = M\Delta t$) は

$$M = \frac{0.443}{f_c} \cdot \frac{1}{\Delta t} = \frac{0.443}{f_c} f_s$$

移動平均点数Mを決定する

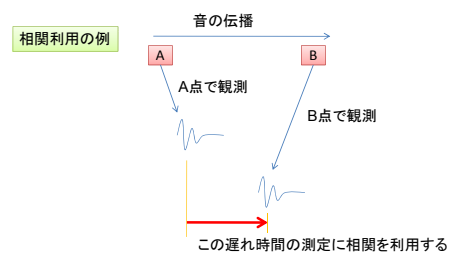
- 例)
 - サンプル周波数 $f_s = 1\text{kHz}$
 - 遮断周波数 $f_c = 100\text{Hz}$ の場合には
 - $M = 0.443(1000/100) = 4.43$ となり、切り上げて5点とする (M は奇数)
- 例題9. 2
 - サンプル周波数 $f_s = 10\text{kHz}$
 - $M = 5$
 - このときの遮断周波数 $f_c = 0.443 f_s / M$
 $= 0.443 \times 10000 / 5 = 870\text{Hz}$

演習

- 単純移動平均の遮断周波数に関する演習をExcelで行う

相関法

- 2つの時系列信号 $x(t)$, $y(t)$ の関係の深さ、類似度を表す



相互相関関数

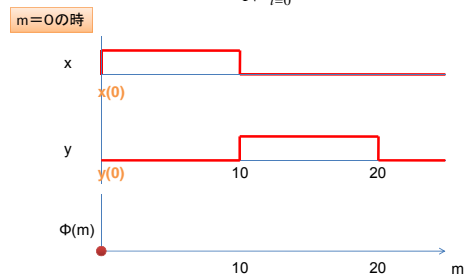
- 2つのデータ系列 $x(t)$, $y(t)$ について、 $x(t)$ と $m\Delta t$ だけずらした $y(t)$ (つまり $y(t+m\Delta t)$) の積の平均を求める

- 式で表すと

$$\phi_{xy}(m) = \frac{1}{N} \sum_{i=0}^{N-1} x(i)y(i+m)$$

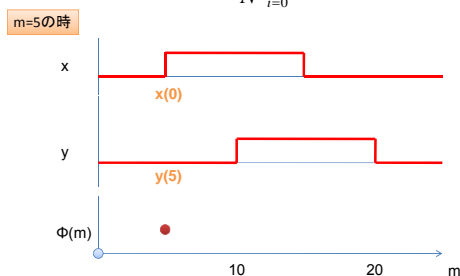
相互相関関数

$$\phi_{xy}(m) = \frac{1}{N} \sum_{i=0}^{N-1} x(i)y(i+m)$$



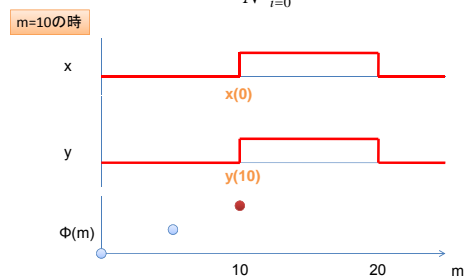
相互相関関数

$$\phi_{xy}(m) = \frac{1}{N} \sum_{i=0}^{N-1} x(i)y(i+m)$$



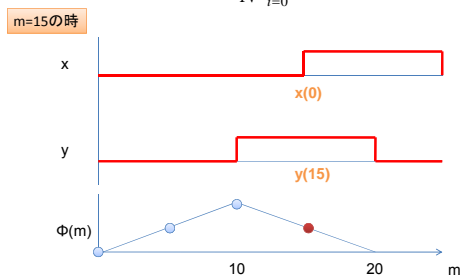
相互相関関数

$$\phi_{xy}(m) = \frac{1}{N} \sum_{i=0}^{N-1} x(i)y(i+m)$$



相互相関関数

$$\phi_{xy}(m) = \frac{1}{N} \sum_{i=0}^{N-1} x(i)y(i+m)$$



演習

- Excelで相互相関 演習1を行い、相互相関の基礎を理解する

ー 以下に式の例を示すので参考にするとよい

			m	0	1	2
			Φ(m)			
t	x(t)	y(t)	積は以下r1に計算する			
0	0	0		=B12*\$C12	=B12*\$C13	=B12*\$C14
0.001	0	0				
0.002	0.11	0				
0.003	0.2	0				
0.004	0.1	0				
0.005	0	0				

下へコピー

相関法の注意点

- 相関法を行う前に、データの平均を0にしておく(データから平均を差し引いておく=オフセットを除去する)

$x(t)$, $y(t)$ は平均0のデータであるとする。

今、オフセットのあるデータ

$$X(t) = x(t) + C, \quad Y(t) = y(t) + D$$

を観測したとする。この時、 $X(t)$, $Y(t)$ で相関を求めると

$$\begin{aligned} \phi_{xy}(m) &= \frac{1}{N} \sum_{i=0}^{N-1} X(i)Y(i+m) \\ &= \frac{1}{N} \sum_{i=0}^{N-1} (x(i) + C)(y(i+m) + D) \\ &= \frac{1}{N} \sum_{i=0}^{N-1} \{x(i)y(i+m) + Dx(i) + Cy(i+m) + CD\} \\ &= \frac{1}{N} \sum_{i=0}^{N-1} x(i)y(i+m) + D \frac{1}{N} \sum_{i=0}^{N-1} x(i) + C \frac{1}{N} \sum_{i=0}^{N-1} y(i+m) + CD \frac{1}{N} \sum_{i=0}^{N-1} 1 \\ &= \phi_{xy}(m) + CD \end{aligned}$$

となり、オフセットが大きい場合、相関関数の変化が埋もれて見えにくくなる

演習

- Excelで相互相関 演習2を行い、オフセットの影響を確認する

自己相関関数

- 相互相関関数の式における $y(t)$ を $x(t)$ に置き換え、自分自身との相関をみる

$$\phi_{xx}(m) = \frac{1}{N} \sum_{i=0}^{N-1} x(i)x(i+m)$$

- 自己相関関数の性質
 - 偶関数 $\phi_{xx}(m) = \phi_{xx}(-m)$
 - $m=0$ で最大
 - 不規則信号では、 $\phi_{xx}(0)$ 以外は $\phi_{xx}(m)=0$
 - 周期関数に対しては、 $\phi_{xx}(m)$ も周期関数
($\phi_{xx}(m)$ が最大となるところで、関数の周期がわかる)

演習

- 自己相関関数に関する演習問題を行う